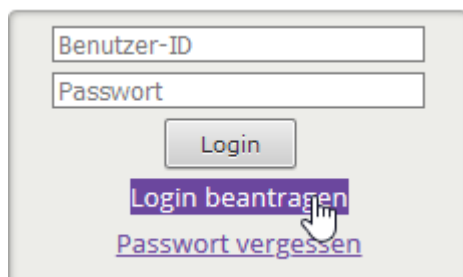


Anleitung Login, Benutzerprofil und Anmeldung zu Anlässen über die Website www.seniorenclub-alu.ch

1. Noch kein Login vorhanden

Die Website www.seniorenclub-alu.ch aufrufen. Um ein Login zu beantragen auf den entsprechenden Link klicken.



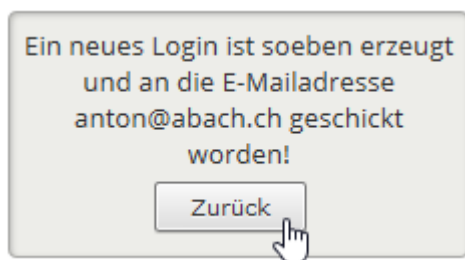
Benutzer-ID
Passwort
Login
Login beantragen
[Passwort vergessen](#)

Das Formular ausfüllen und mit „Login beantragen“ absenden.



Nur für Mitglieder!
Anton
Abächerli
8888
Walenstadt
anton@abach.ch
Login beantragen
Zurück

Wichtig: Schreibt eure Vornamen so, wie sie auch sonst verwendet werden, also z.B. Josef und nicht nur Sepp. Wenn die Eingaben mit denjenigen in der Datenbank übereinstimmen, so wird folgendes angezeigt:

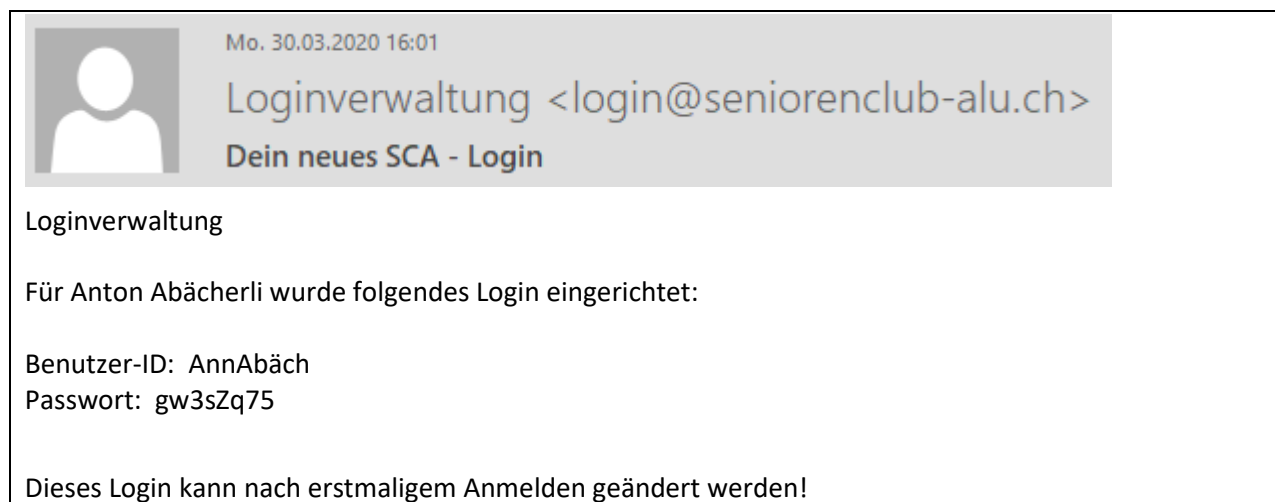


Ein neues Login ist soeben erzeugt
und an die E-Mailadresse
anton@abach.ch geschickt
worden!
Zurück

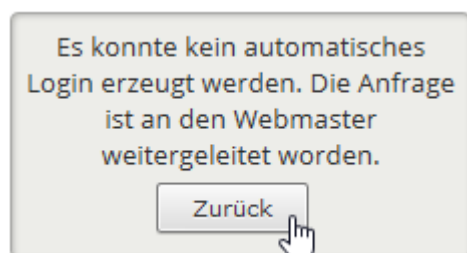
Zurück anklicken.

Anleitung Login, Benutzerprofil und Anmeldung zu Anlässen über die Website www.seniorenclub-alu.ch

Jetzt seine Emails abrufen, dort muss eine E-Mail sein, welche in etwa folgendermassen aussieht:



Wenn die Eingaben nicht mit denjenigen in der Datenbank übereinstimmen, dann wird folgendes angezeigt:



Je nachdem, wie schnell diese Anfrage beantwortet wird (in der Regel innert 24 Std.), wird danach eine E-Mail verschickt, welche den gleichen Inhalt wie oben hat.

Nun die Angaben aus der E-Mail in das Login-Feld eintragen und auf „Login“ klicken:



Die Login-Daten werden übrigens verschlüsselt gespeichert, es ist zu keiner Zeit möglich, daraus Rückschlüsse auf die Eingaben zu ziehen!

Sollte das Login trotz korrekter Eingabe nicht funktionieren, dann den Browser schliessen, nochmals starten und die Website neu aufrufen. Das hilft meistens weiter.

Anleitung Login, Benutzerprofil und Anmeldung zu Anlässen über die Website www.seniorenclub-alu.ch

Wenn alles richtig gemacht wurde, erscheint folgende Anzeige:

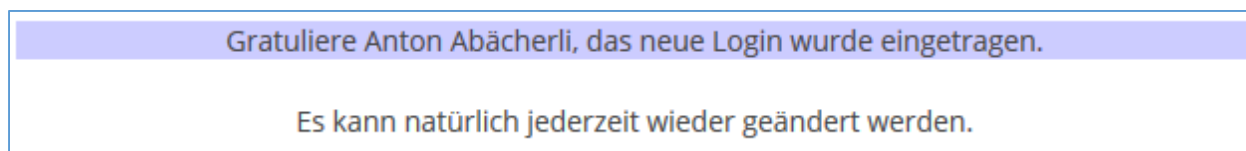


Hier empfiehlt es sich, sein Login sogleich anzupassen. Dazu auf den Link „Login ändern“ klicken.

Damit gelangt man auf die Seite **Login ändern**. Nun nach eigenem Belieben ein neues Login definieren und auf „Änderung eintragen“ klicken.

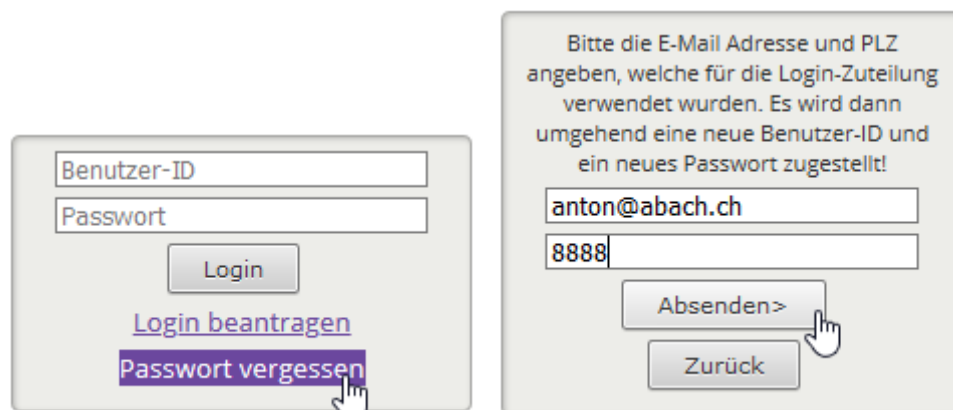


Als Bestätigung erscheint folgender Text:



Zur Überprüfung jetzt am besten ausloggen (auf „Logout“ klicken) und mit den neuen Angaben nochmals einloggen.

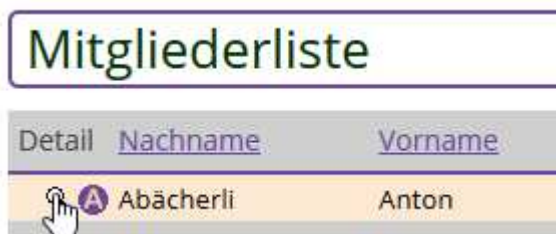
Sollte das Passwort verloren gehen, dann kann mit dem Link „Passwort vergessen“ ein neues Login erzeugt werden, welches sogleich in einer neuen E-Mail verschickt wird.



Dann den Login-Vorgang gemäss obenstehender Anleitung wiederholen.

2. Benutzerprofil verwalten

Jedes Mitglied hat die Möglichkeit, sein Benutzerprofil einzusehen und auch anzupassen. Dazu unter Intern->Mitgliederliste vorne links (Detail) auf das Lupensymbol klicken.



Im Formular können nun die Angaben angepasst und mit „Absenden“ bestätigt werden.

Anton Abächerli ✕ Zurück

Hier besteht die Möglichkeit, Korrekturen und Änderungen direkt einzutragen und auch Bemerkungen mitzusenden. Einfach die neuen Angaben in die Formularfelder eintragen und mit "Absenden" bestätigen.
Achtung: Adressänderungen der SCA-Mitglieder erfolgen über die Pensionskasse!

Anrede:	Herr
Vorname:	Anton
Nachname:	Abächerli
Strasse:	Zelglistrasse 41
PLZ:	8888
Ort:	Walenstadt
Land:	Schweiz
Tel.Privat:	<input type="text" value="071 737 25 08"/>
Tel.Geschäft:	<input type="text"/>
Mobil:	<input type="text" value="0792740028"/>
Pension:	1. Februar 2020
Geburtstag:	31. Januar 1955
E-Mail:	<input type="text" value="anton@abach.ch"/>
Bemerkungen:	<input type="text"/>



☒

Um ein Foto einzufügen, braucht es nicht zwingend ein Passfoto, ein geeignetes Foto mit genügender Auflösung reicht hier aus. Wichtig ist einfach ein hoher Wiedererkennungswert, also keine Sonnenbrillen, Mützen etc. Auf „Foto einfügen“ klicken. Es erscheint folgende Seite:

Anleitung Login, Benutzerprofil und Anmeldung zu Anlässen über die Website www.seniorenclub-alu.ch

Anton Abächerli ✕ Zurück

Durchsuchen... Keine Datei ausgewählt.

Keine Datei ausgewählt.

✓ Foto speichern

Nun auf „Durchsuchen“ klicken und das gewünschte Foto auf dem PC aufrufen.



Anleitung Login, Benutzerprofil und Anmeldung zu Anlässen über die Website www.seniorenclub-alu.ch

Dann mit der Maus und dem Scrollrad (oder dem Zoom-Regler unterhalb) das Foto in die geeignete Position bringen und mit „Foto speichern“ bestätigen.

Damit wurde der Ausschnitt gespeichert und ist nun auch in der Fotogalerie zu sehen.

Anrede:	Herr	 Foto einfügen
Vorname:	Anton	
Nachname:	Abächerli	
Strasse:	Zelglistrasse 41	
PLZ:	8888	
Ort:	Walenstadt	
Land:	Schweiz	
Tel.Privat:	<input type="text" value="071 737 25 08"/>	
Tel.Geschäft:	<input type="text"/>	
Mobil:	<input type="text" value="079 274 00 28"/>	
Pension:	1. Februar 2020	
Geburtstag:	31. Januar 1955	
E-Mail:	<input type="text" value="anton@abach.ch"/>	

Um ein anderes Foto einzufügen, muss das bestehende nicht zwingend gelöscht werden, es kann auch direkt ein neues gesucht und abgespeichert werden.

3. Anmeldung an Anlässe

Die Anmeldung zu einem Anlass erfolgt ebenfalls über die Website. Dazu wird auf der Anlässe-Seite rechts der Anmeldehinweis mit dem PDF-Flyer aufgeschaltet.

Anmeldungen

(nur möglich mit Login!)


Exkursion

**Besuch der Brauerei
Wädenswil
am 9. Oktober**

Noch 20 Plätze frei.

Wer Lust auf Bier hat,
unbedingt anmelden
Alle weiteren Hinweise im Info-
Flyer zur Exkursion.

Anmeldeschluss ist der
Samstag 5. Oktober 2019

Info-Flyer: 

Wie hier zu sehen ist, braucht es für eine Anmeldung das Login.

Anleitung Login, Benutzerprofil und Anmeldung zu Anlässen über die Website www.seniorenclub-alu.ch

Mit Login sieht die Seite folgendermassen aus:



Auf „Zur Anmeldung“ klicken.

Anmeldung Exkursion

Anton Abächerli
Zelglistrasse 41
8888 Walenstadt
anton@abach.ch
Tel: 071 737 25 08

Ich melde mich hiermit definitiv zu nachfolgendem Anlass an.

< Zurück

Exkursion

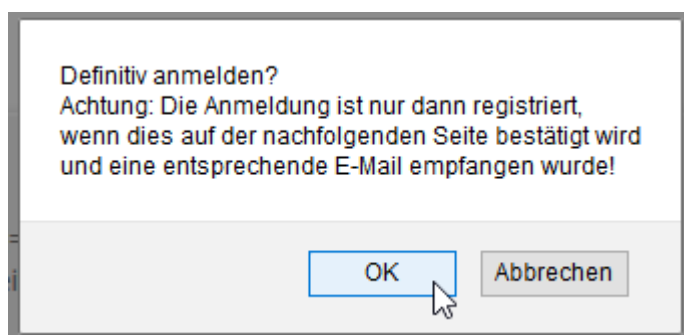
☒ Ich komme alleine (= 1 Person)
☐ Ich komme in Begleitung (= 2 Personen)

Falls zutreffend:
☒ Ich nehme am Imbiss teil (Kosten siehe Beschreibung, bitte Geld passend mitbringen)

✓ Anmelden

Hier die nötigen Auswahlen anklicken.

Dann mit „Anmelden“ absenden.



Die Frage mit OK bestätigen.

Anleitung Login, Benutzerprofil und Anmeldung zu Anlässen über die Website www.seniorenclub-alu.ch

Als Bestätigung erscheint einerseits der folgende Text,



andererseits sollte die E-Mail mit den Anmeldeangaben auch empfangen werden. Dies zur Kontrolle, dass alles geklappt hat.

Die Anmeldung kann beliebig oft wiederholt werden, sie wird immer nur als eine gezählt.